



STAR Autism Support

Enseñanza de la Comunicación Funcional

Soportes Incluidos:

El Poder de Los Apoyos Visuales.....	Página 1
Franja de solicitud de yo quiero.....	Páginas 2-3
Íconos de comida.....	Páginas 4-5
Comida de merienda.....	Páginas 6-7
Rueda de Opción.....	Página 8
Socializar en una tira de secuencia de grupo pequeño.....	Página 9
Temas de Conversación: Tablero de Elección.....	Página 10
Consejos Telefónicos.....	Página 11
Soy un Buen Ganador.....	Página 12
Soy un Buen Ganador.....	Página 13
Folleto de soportes para el hogar.....	Página 14

Lista de Recursos:

- **STAR Autism Support:** [Haga clic aquí para acceder a soportes gratuitos en el hogar](#)
- **Newsletter:** Empoderar a los Estudiantes a Través de una Comunicación Efectiva
 - Read the newsletter in [English](#)
 - Lea este artículo en [Español](#)
- **Declaración de los Derechos de la Comunicación:** National Joint Committee for the Communication Needs of Persons with Severe Disabilities (NJC)
 - Get the PDF in [English](#)
 - Descargar una copia en [Español](#)



ESENCIALES DE RUTINA


EL PODER DE LOS APOYOS VISUALES



Los visuales ayudan a una amplia variedad de estudiantes.



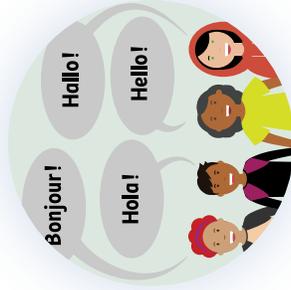
Los visuales se pueden utilizar en diferentes entornos y personas.




Los visuales ayudan a los estudiantes a enfocarse en la información relevante.



Los visuales ayudan a los estudiantes a comprender las expectativas de los demás.




Los visuales permiten tiempo para el procesamiento del lenguaje.




Los visuales crean independencia.



Los visuales ayudan a reducir la ansiedad.




Los visuales proporcionan información permanente.




Los visuales ayudan con las transiciones y los cambios.




Yo quiero



Yo quiero



Yo quiero





Yo quiero

Bebida

Comida 1

Comida 2

Comida 3



Frutas



Yogurt



Smoothie




Oatmeal




Cereal



Huevos




Pancakes



Waffles



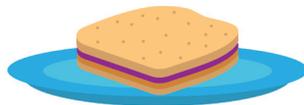
Tostadas




Vegetales



Sandwich




Pasta






Hamburger



Hot dog




Wrap




Sopa



Pizza



Queso asado




Nuggets de pollo



Ensalada



Agua




Jugo



Leche



Refresco





Frutas




Vegetales




Mezcla de frutos secos




Pretzel



Popcorn



Goldfish galletas



Gomitas de frutas



Papitas



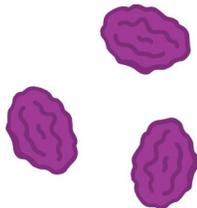
Galletas



Queso



Pasas



Barra de granola




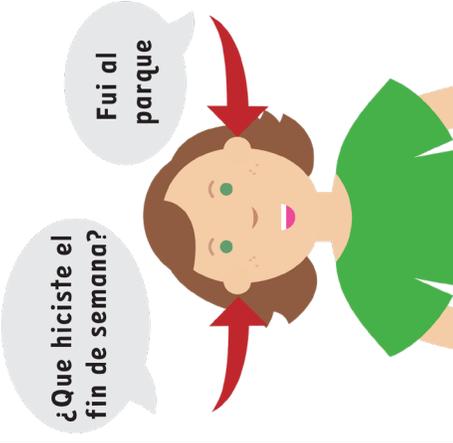


<p>Dulce</p>	<p>Galletas</p>	<p>Pudín</p>
<p>Jugo</p>	<p>Agua</p>	<p>Refresco</p>
<p>Leche</p>	<p>Sorpresa</p>	



Escoger



<p>Saluda a los demás</p>  <p>¡Hola!</p>	<p>Escuchar la conversación</p>  <p>¿Que hiciste el fin de semana?</p> <p>Fui al parque</p>	<p>Comentar/hacer una pregunta durante una pausa en la conversación</p>  <p>¡Me encanta el parque!</p>	<p>Di adiós a las demás</p>  <p>¡Adiós!</p>
--	---	---	---

SOLS Home - Socializing in a Small Group - Visual Supports: Sequence Strip

© STAR Autism Support 2020.

Temas de Conversación: Tablero de Elección

Videojuegos




Deportes




Libros




Películas/TV



Computadoras



Animales






Trabajo



Escuela



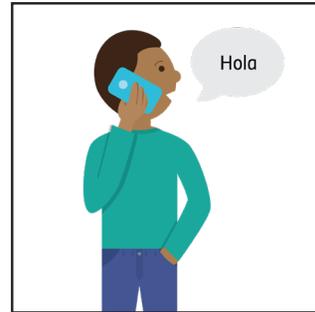
Compras



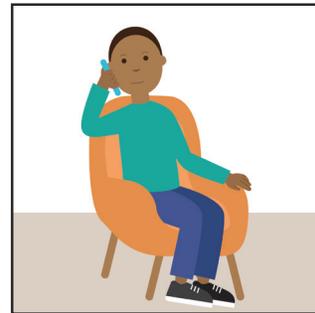
Consejos Telefónicos



Di "Hola" cuando contestes el teléfono



Escucha lo que dice tu compañero de conversación



Túrnense para hablar



Di "Adiós" antes de colgar el teléfono




Soy un Buen Ganador

Cómo ser un buen ganador:



Di "Buen juego" a los otros jugadores.



Estrechar la mano con los otros jugadores.




Mantener pensamientos sobre ganar para mí mismo.



Soy un buen perdedor


Cómo ser un buen perdedor:




Di: "Felicidades" al jugador ganador.



Dar al jugador ganador un "high five".



Piensa: "Quizás gane la próxima vez".



APOYO PARA EL HOGAR GRATIS

Presentado por STAR Autism Support



Vaya a nuestro sitio web y haga clic en Apoyos Gratuitos para el Hogar.


¡Es el botón naranja!

Sitio Web:

www.starautismsupport.com



¿Está buscando materiales y recursos para ayudar a su hijo a practicar destrezas en casa? Estas actividades y hojas de trabajo están disponibles para descargar o imprimir. REELS son presentaciones interactivas que lo guiarán a través de actividades apropiadas para su hijo.



Los apoyos visuales pueden ayudar a su hijo a aprender qué hacer en situaciones sociales o ayudarlos a manejar mejor las transiciones en el hogar o en la comunidad. Haga clic para acceder los Home Visual Supports, allí encontrará apoyos para el comportamiento, mantenerse seguro y saludable, aprender desde el hogar, destrezas sociales y rutinas o actividades familiares.



¿Quieres aprender algunas estrategias rápidas para enseñarle rutinas a tu hijo o motivarlo en casa? Haga clic en Home Support Webinars para acceder a seis breves sesiones informativas. Estos incluyen información sobre:

**Rutinas • Motivación • Horarios • Soportes visuales
Indicaciones • ¡y más!**

